



ГАЗПРОМБАНК



Подключение к Личному кабинету участника внешнеэкономической деятельности Банка ГПБ (АО)

Департамент сопровождения валютных операций



Для начала использования сервиса ЛК УВЭД необходимо сделать 3 несложных шага.

- **ШАГ 1. Заключить Соглашение об использовании системы электронного документооборота «ГПБ Бизнес-Онлайн»**
- **ШАГ 2. Заключить Соглашение о подключении к личному кабинету участника внешнеэкономической деятельности**
- **ШАГ 3. Войти в ЛК УВЭД**



Заключение соглашения об использовании ГПБ Бизнес-онлайн

Соглашение об использовании ГПБ Бизнес-Онлайн можно заключить к электронному виде непосредственно в системе.

Для заключения соглашения в электронном виде необходимо соблюдение следующих условий:

- ✓ У организации должно быть заключено соглашение об использовании системы Клиент-Банк.WEB;
- ✓ У организации должны быть действующие логин и пароль для доступа в систему Клиент-Банк.WEB;
- ✓ У представителя организации с правом заключения соглашений с Банком (ЕИО организации) должен быть действующий ключ ЭП привязанный к учётной записи для работы в системе Клиент- Банк.WEB.

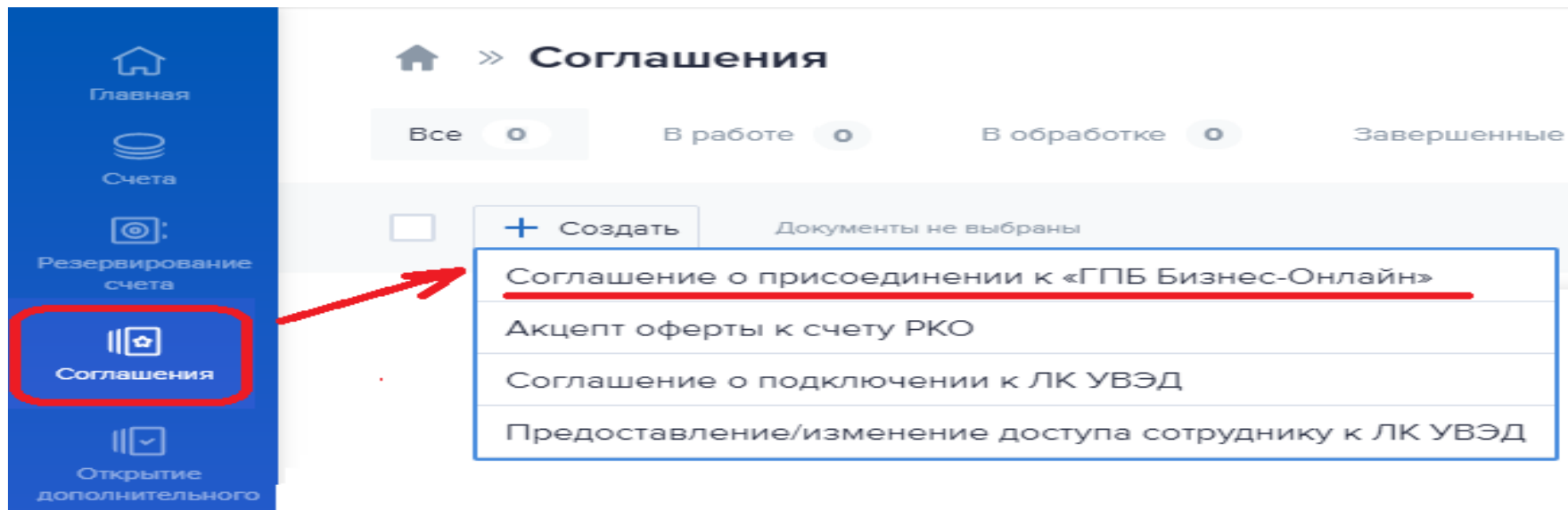
Рекомендуем использовать браузер Google Chrome





Заключение соглашения об использовании ГПБ Бизнес-онлайн

1. Авторизоваться в системе ГПБ Бизнес-Онлайн (<https://passport.gbo.gazprombank.ru/>):
 - Для авторизации необходимо воспользоваться логином и паролем от системы Клиент-Банк.WEB
 - Выбрать пользователя для аутентификации;
 - Пройти аутентификацию с использованием ключа ЭП пользователя;
 - Для дальнейшей работы в системе потребуются подтверждение контактной информации пользователя: e-mail и номер мобильного телефона.
2. Создать соглашения об использовании ГПБ Бизнес-Онлайн





Заключение соглашения об использовании ГПБ Бизнес-онлайн

3. Выбрать Организацию (в случае если к учётной записи Клиент-Банк.WEB привязано несколько организаций)

Организация

4. Принять условия соглашения

- ☒ Настоящим заявляем о своем присоединении к [соглашению об использовании Системы электронного документооборота «ГПБ Бизнес-Онлайн»](#) (далее – Соглашение) в порядке, предусмотренном ст. 428 Гражданского кодекса Российской Федерации без каких-либо изъятий, оговорок и условий, и принимаем на себя обязательства следовать положениям Соглашения. Все положения Соглашения, взаимные права и обязанности Сторон, а также порядок внесения изменений в Соглашение разъяснены в полном объеме и понятны. Подтверждаем свое согласие с условиями Соглашения и обязуемся их выполнять.
- ☒ Все положения Соглашения, взаимные права и обязанности Сторон, а также порядок внесения изменений в Соглашение разъяснены в полном объеме и понятны.
- ☒ Подтверждаем свое согласие с условиями Соглашения и обязуемся их выполнять.



Заключение соглашения об использовании ГПБ Бизнес-онлайн

5. Проверить контактные данные и подтвердить предоставленные данные.
6. После визуального контроля заявления «Подписать и отправить» соглашение в банк.
7. В случае успешного прохождения проверок соглашение получит статус «Исполнено».

[🏠](#) » Соглашения

Все 1

В работе 0

В обработке 0

Завершенные 1



+ Создать

Документы не выбраны

Сортировка: Дата заявки



№ 1 от 05.08.2020

● Исполнен



Тип:

Соглашение «ГПБ Бизнес-Онлайн»

Заявитель:

ООО "_____", ИНН: 3801

Уполномоченное лицо:

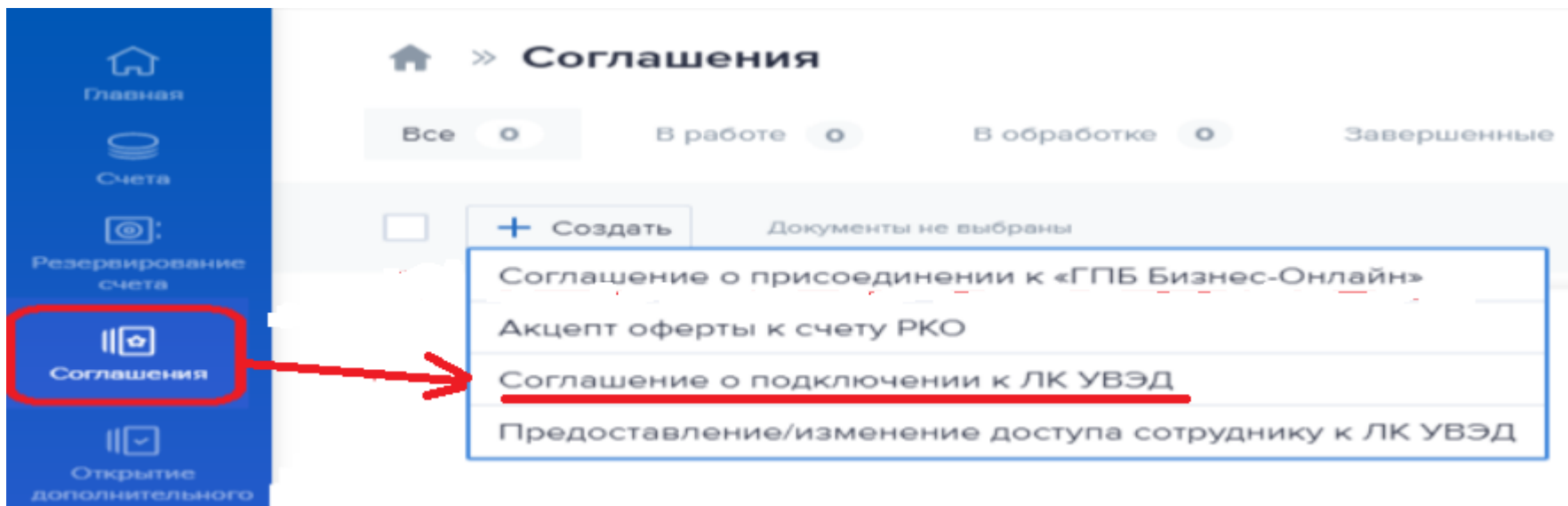
_____, Елена Вячеславовна

Распечатать



Заключение соглашения о подключении ЛК УВЭД

1. Создать Соглашение о подключении к ЛК УВЭД



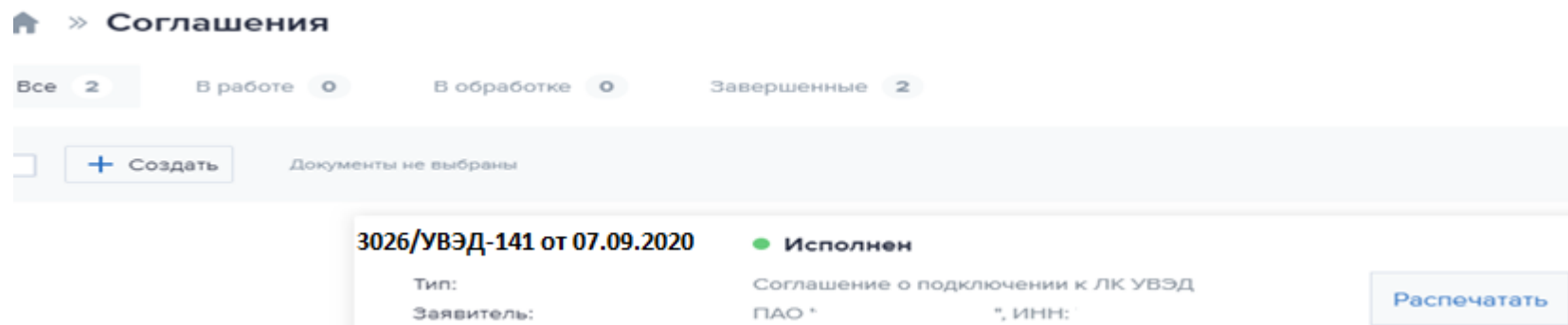
2. Принять условия Соглашения о подключении к ЛК УВЭД

- ☒ Настоящим заявляем о своём присоединении к [Соглашению о подключении к личному кабинету участника внешнеэкономической деятельности](#) (далее – Соглашение) в порядке, предусмотренном статьей 428 Гражданского кодекса Российской Федерации в порядке и на Условиях определённых Соглашением.



Заключение соглашения о подключении ЛК УВЭД

3. Подписать и отправить Соглашение в Банк.
4. В случае успешного прохождения проверок соглашение будет зарегистрировано с присвоением номера и даты.



5. Далее можно назначить пользователей ЛК УВЭД (лицо, подписавшее Соглашение о подключении к ЛК УВЭД автоматически получает роль «Просмотр и обработка»).

Соглашение о подключении Клиента к личному кабинету участника внешнеэкономической деятельности зарегистрировано банком № 3026/УВЭД-141 от 07.09.2020.

✓ Доступ в личный кабинет предоставлен

Для того, чтобы сотрудники вашей компании могли просматривать информацию или совершать действия в сервисе ЛК УВЭД, необходимо назначить пользователей ЛК УВЭД.

 [Назначить пользователей ЛК УВЭД](#)

[Показать параметры заявления о подключении](#) ▾



Заключение соглашения о подключении ЛК УВЭД

6. Для назначения пользователя заполнить данные по сотруднику с указанием мобильного телефона и адреса электронной почты, которые указаны сотрудником при регистрации в системе.

7. Форма позволяет предоставить доступ или изменить роль сотруднику в ЛК УВЭД.

🏠 >> Соглашения >> Предоставление/изменение доступа (роли) сотруднику к ЛК УВЭД

1. Ввод данных 2. Подтверждение

i Здесь вы можете предоставить доступ к сервису Личный кабинет УВЭД новым или действующим сотрудникам организации. А так же изменить или заблокировать доступ к сервису для сотрудников, имеющих доступ к сервису.

Организация

ПАО

Сотрудник

Выберите роль для сотрудника

Посмотреть описание ролей вы можете перейдя по [ссылке](#)

Новая роль

Просмотр и обработка

Контактные данные

Номер мобильного телефона и e-mail сотрудника, которые он укажет при регистрации в системе.

Мобильный телефон

E-mail



Вход в Личный кабинет участника внешнеэкономической деятельности (ЛК УВЭД)

Вход в ЛК УВЭД осуществляется через систему ГПБ.Бизнес-Онлайн по ссылке <https://passport.gbo.gazprombank.ru/>

Для получения доступа к ГПБ. Бизнес-онлайн представителю клиента нужно пройти несложную регистрацию (саморегистрацию) или авторизоваться с логином и паролем, используемым при входе в систему «Клиент-Банк.WEB».

Самостоятельная регистрация:

- позволяет без оформления Соглашения с Банком в режиме гостя зайти в ГПБ. Бизнес-Онлайн, ЛК УВЭД и другие сервисы;
- заключается в заполнении нескольких полей;
- предусмотрена пунктом 3.8 Соглашения о подключении к ЛК УВЭД;
- не требуется, если у пользователя есть логин и пароль для входа в «Клиент-Банк.WEB».

Скриншот экрана регистрации в системе «ГПБ.Бизнес-Онлайн».

Адрес: <https://passport.gbo.gazprombank.ru/registration>

ГАЗПРОМБАНК
бизнес онлайн

Вход | Регистрация

Логин: sokolova3004

Пароль: [маскированный]

Номер телефона: +7 (923) 999 - 99 - 99

Email: sokolova3004@dhf.ru

Фамилия: Соколова

Имя: Татьяна

Отчество: Викторовна

Введите код с картинки: 2p84d [Обновить]

☒ Согласен на обработку персональных данных


Продолжить



Вход в Личный кабинет участника внешнеэкономической деятельности (ЛК УВЭД)

После прохождения самостоятельной регистрации для входа в ГПБ. Бизнес-Онлайн необходимо ввести логин, пароль (указанные при саморегистрации) и код подтверждения из смс.

Газпромбанк – система «Г...»

**ГАЗПРОМБАНК**
бизнес онлайн

Вход | Регистрация

Логин

sokolova

Пароль


.....

[Забыли пароль?](#)

Продолжить

8-800-100-11-89

©2020 Банк ГПБ (АО) Генеральная лицензия
Банка России №354

**ГАЗПРОМБАНК**
бизнес онлайн

Вход | Регистрация

На указанный Вами номер телефона
отправлено смс с кодом подтверждения.

Обычно сообщение приходит в течение
двух минут.

Код подтверждения

999999

01:40

Продолжить

8-800-100-11-89

©2020 Банк ГПБ (АО) Генеральная лицензия
Банка России №354



Вход в Личный кабинет участника внешнеэкономической деятельности (ЛК УВЭД)

Вход в ЛК УВЭД выполняется через раздел «Продукты» подраздел «Внешеэкономическая деятельность»

The screenshot shows the main page of the Gazprombank business online portal. The left sidebar contains a menu with the following items: Главная, Заявки, Соглашения, **Продукты** (highlighted with a red box), and Обмен документами. The 'Продукты' section is expanded, showing a list of services: **Внешеэкономическая деятельность** (highlighted with a red box), Материальный пулинг, Банковские гарантии, Банковское сопровождение контрактов, and Эквайринг. The main content area features a large banner for 'Зарезервируйте счёт онлайн' (Reserve account online) with a clock icon and a 'Зарезервировать' button. At the bottom, there is a row of four service tiles: Банковское сопровождение контрактов, Банковские гарантии, **Внешеэкономическая деятельность** (highlighted with a red box), and Материальный пулинг. The top navigation bar includes the Gazprombank logo, the text 'Организация', a 'Создать' button, and the user name 'Миронова'.



УЛК / ООО "██████████"Текущий контролер: Котельникова Марина Анатольевна, телефон (343)355-59-20(1028)🔔🕒🌟🏠

📄Документы

📑Запросы ВБК/Отчеты

📅Уведомления Банка

📖База знаний

🏢Профиль организации и пользователя

Еще ▾

	Ноябрь
13.11.20	
14.11.20	
15.11.20	
16.11.20	
17.11.20	

Клиент	Код клиента	Дата	↑	Номер	↑	По ДВК	Т
--------	-------------	------	---	-------	---	--------	---